



EL PROGRAMA DE AUTODETERMINACIÓN (SDP)

¡AHORA SE PUEDE
TOMAR LA ORIENTACIÓN
EN LÍNEA!

¡Complete el curso de 2.5 horas a su propio ritmo!

INFORMACIÓN SOBRE

- ✓ El Programa de Autodeterminación (SDP) de California
- ✓ Los papeles y responsabilidades dentro del SDP
- ✓ La Planificación Centrada en la Persona (PCP)
- ✓ Los presupuestos individuales, planes de gastos, y el FMS

SI TIENE PREGUNTAS RELACIONADAS
CON EL SDP

Contacte a su Coordinador de Servicios o
mande un mensaje electrónico:
SelfDetermination@rcocdd.com



PARA
INSCRIBIRSE:

[haga clic aquí](#)

[Haga clic aquí para las
"Instrucciones para
inscribirse"](#)

Esta entrenamiento es el
primer paso requerido
para un participante
interesado en inscribirse
en el Programa de
Autodeterminación.

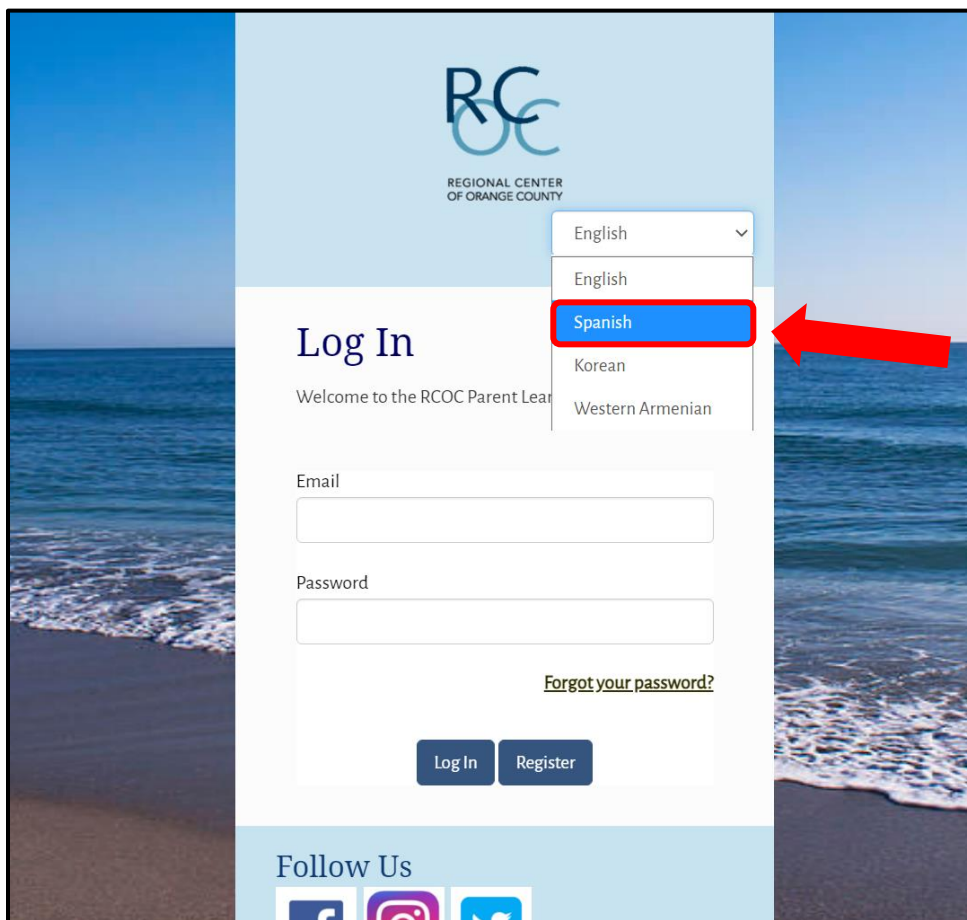


REGIONAL CENTER
OF ORANGE COUNTY

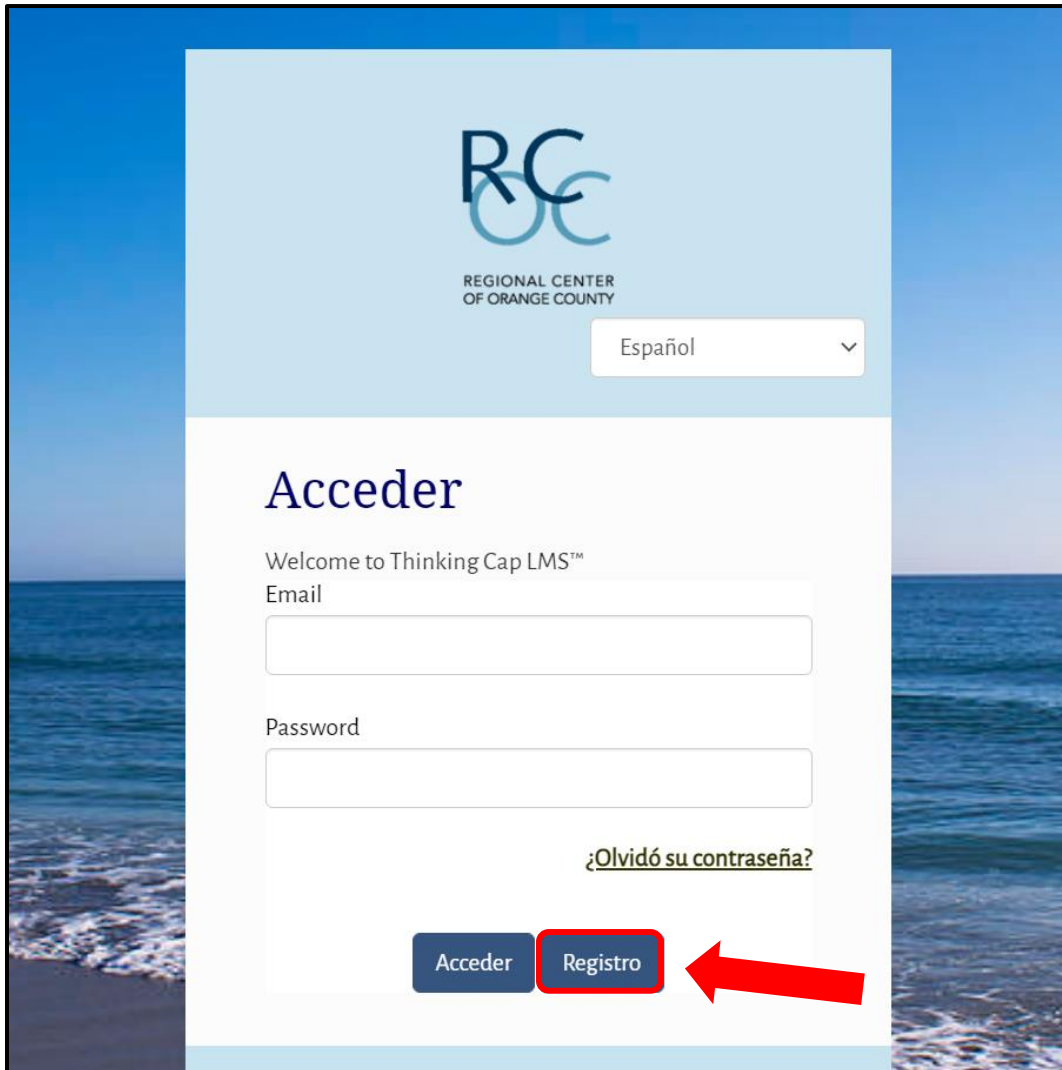
El Centro Regional del Condado de Orange (RCOC) CENTRO DE APRENDIZAJE PARA PADRES INSTRUCCIONES PARA INSCRIBIRSE

VAYAN AL SIGUIENTE SITIO DE WEB: <https://rcocparent.arcalearn.org/Login/Login.aspx>

1. Seleccione la opcion de ver el sitio web en “Espanol.”



2. Hagan clic en 'Register' (Inscribirse) para crear una cuenta gratuita. Deben tener un correo electrónico para poder completar el proceso de inscripción.



RCOC
REGIONAL CENTER
OF ORANGE COUNTY

Español ▼

Acceder

Welcome to Thinking Cap LMS™

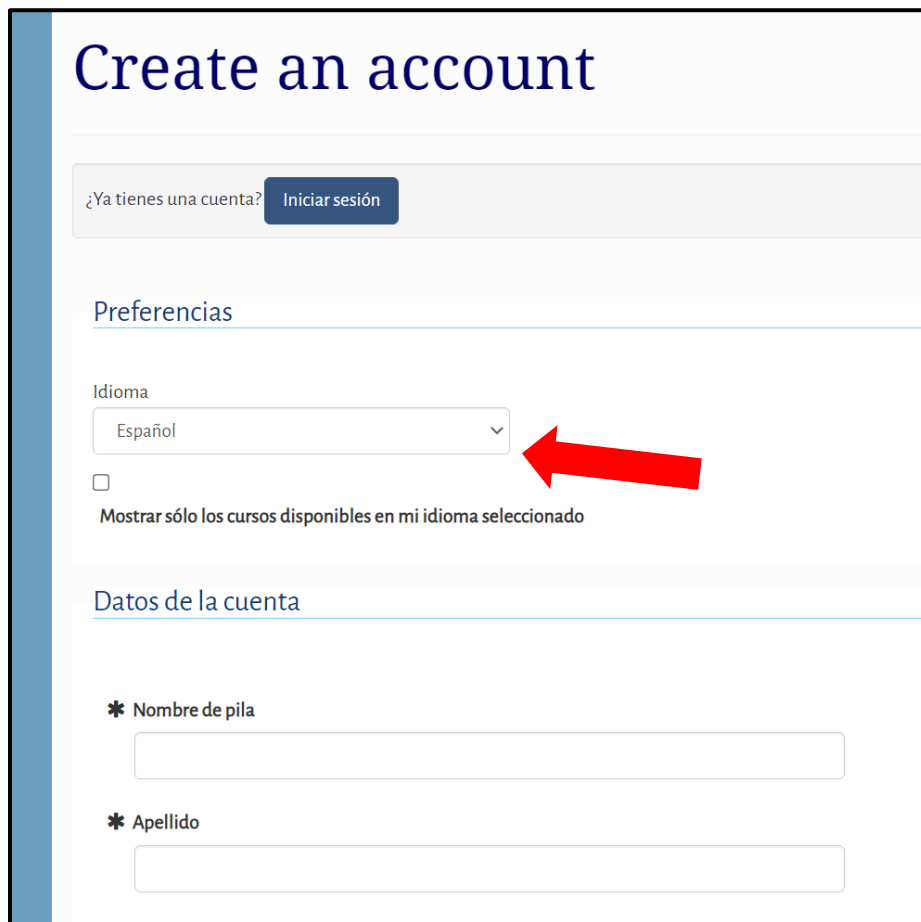
Email

Password

[¿Olvidó su contraseña?](#)

Acceder Registro

3. Seleccionen el idioma que les gustaría usar. Necesitarán poner su nombre, apellido, correo electrónico, y crear una contraseña. También pongan el nombre y fecha de nacimiento de la persona que recibe servicios, junto con su título/relación con la persona que recibe servicios del RCOC.



Create an account

¿Ya tienes una cuenta? [Iniciar sesión](#)

Preferencias

Idioma
Español

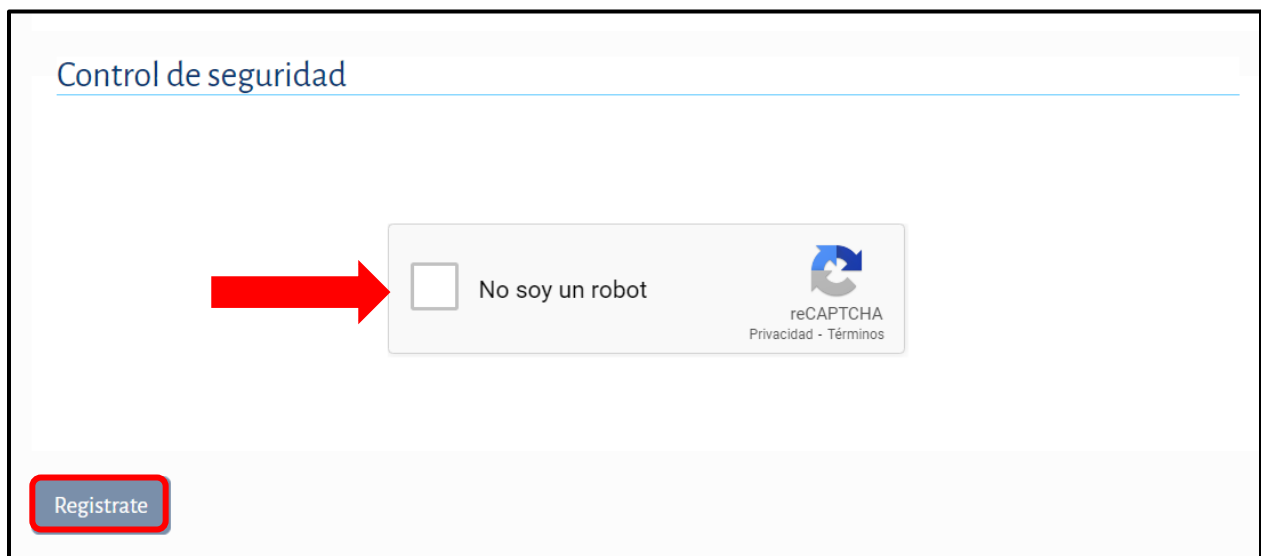
☐ Mostrar sólo los cursos disponibles en mi idioma seleccionado

Datos de la cuenta

* Nombre de pila

* Apellido

4. El paso final es hacer clic en 'I'm not a robot' (No soy un robot) y luego en "Registrate."



Control de seguridad

☐ No soy un robot

reCAPTCHA
Privacidad - Términos

[Registrate](#)

5. Después de hacer clic en el botón “Acceder,” se les pedirá que inicie sesión con la dirección de correo electrónico y la contraseña que hayan creado.

6. Hagan clic en el enlace dentro de la pantalla deslizante para inscribirse en la Orientación en línea sobre Autodeterminación.

7. Hagan clic en 'Enroll' (Inscribirse).

Programa de autodeterminación orientación

Este sitio de internet contiene todos los módulos necesarios para la orientación del programa de Autodeterminación. Debe completar todos los módulos para cumplir con el requisito de capacitación para inscribirse en el programa de Autodeterminación.

Publisher

RCOC Parent Learning Center

Activities:	Type
Programa de Autodeterminación	
Programa de autodeterminación orientación Parte 1: Qué es la Autodeterminación	eLearning Course
Programa de autodeterminación orientación Parte 2: Papeles y responsabilidades	eLearning Course
Programa de autodeterminación orientación Parte 3: Planificación centrada en la persona	eLearning Course
Programa de autodeterminación orientación Parte 4: Presupuesto individual	eLearning Course
Programa de autodeterminación orientación Parte 5: Plan de gastos	eLearning Course
Programa de autodeterminación orientación Parte 6: Servicios de Administración Financiera (FMS)	eLearning Course
Programa de autodeterminación orientación Parte 7: Derechos y seguridad	eLearning Course
Programa de autodeterminación orientación Parte 8: Los siguientes pasos	eLearning Course

Overview


Type: Learning Path
Learning Time: 2h 35m

Key Dates

Starts: Jun-08-2021
Enrollment: Open

Enrollment

[Enroll](#)



8. Pueden empezar a ver cualquier módulo haciendo clic en 'Iniciar'. Asegúrense de tener apagado su navegador emergente.

Programa de autodeterminación orientación Parte 1: Qué es la Autodeterminación nuevo

CURSO E-LEARNING



Qué es la Autodeterminación (Part 1 of 8)

Iniciar Detalles

Estado	Sin comenzar
Última consulta	-
Fecha de inicio	
Fecha de finalización:	Open

Mostrar Recursos Transcripción retirar

Programa de autodeterminación orientación Parte 2: Papeles y responsabilidades nuevo

CURSO E-LEARNING



Papeles y responsabilidades (Part 2 of 8)

Iniciar Detalles

Estado	Sin comenzar
Última consulta	-
Fecha de inicio	
Fecha de finalización:	Open

Mostrar Recursos Transcripción retirar

9. Hagan clic en “Detalles” para ver las hojas informativas de la capacitación.

Programa de autodeterminación orientación Parte 1: Qué es la Autodeterminación nuevo

BENVENIDOS

Programa de autodeterminación Orientación

Parte 1: Qué es la autodeterminación

CENTRO REGIONAL DEL CONDADO DE ORANGE

Qué es la Autodeterminación (Part 1 of 8)

Iniciar

Detalles

EstadoSin comenzar

Última consulta-

Fecha de inicio

Fecha de finalización: Open

Mostrar Recursos

Transcripción

retirar

Programa de autodeterminación orientación Parte 2: Papeles y responsabilidades nuevo

BENVENIDOS

Programa de autodeterminación Orientación

Parte 2: Papeles y responsabilidades

CENTRO REGIONAL DEL CONDADO DE ORANGE

Papeles y responsabilidades (Part 2 of 8)

Iniciar

Detalles

EstadoSin comenzar

Última consulta-

Fecha de inicio

Fecha de finalización: Open

Mostrar Recursos


Transcripción

retirar

7 | P á g i n a

Programa de autodeterminación orientación Parte 2: Papeles y responsabilidades

Visión de conjunto



Papeles y responsabilidades (Part 2 of 8)

Tipo

Curso E-learning

Fecha de inicio

Jun-04-2021

Fecha de inscripción

Jun-07-2021

Tiempo estimado de aprendizaje:

25m

Comienzo

Transcripción

Retirar

Su progreso

Activo

Lección	Estado	Éxito	Tiempo En (hh:mm:ss)	Puntuación
SDP Part 2_SPmp4	--	--	00:00:00	--

Recursos

Documentos

• Capacitación para Facilitadores Independiente

Descargar Documento

• Contratar proveedores de servicios en el programa de autodeterminación

Descargar Documento

• Diapositivas del entrenamiento parte 2

Descargar Documento

10. Para entrar a sus cursos cuando vuelvan a ingresar al sitio, vayan a “Mi Itinerarios de aprendizaje.”

The screenshot displays the website of the Regional Center of Orange County. The header includes the logo, a search bar, a language dropdown set to 'Español', and a settings icon. Below the header, a navigation bar contains links for 'New es_34be31e9', 'Mis Cursos', 'Mis Itinerarios de aprendizaje' (highlighted with a red box), and 'Mis Transcripciones'. The main content area features four cards: 'New es_34be31e9' with a 'Haga clic aquí' button; 'Mis Cursos' with a description and a 'Haga clic aquí' button; 'Mis Itinerarios de aprendizaje' with a description and a 'Haga clic aquí' button (highlighted with a red box); and 'Mis Transcripciones' with a 'Haga clic aquí' button. Red arrows point from the 'Mis Itinerarios de aprendizaje' link in the navigation bar to the corresponding card, and from the 'Haga clic aquí' button in the 'Mis Cursos' card to the 'Haga clic aquí' button in the 'Mis Itinerarios de aprendizaje' card.

RCOC
REGIONAL CENTER
OF ORANGE COUNTY

Buscar ...

Español

New es_34be31e9 Mis Cursos **Mis Itinerarios de aprendizaje** Mis Transcripciones

New es_34be31e9

Haga clic aquí

Mis Cursos

Haga clic aquí para interactuar con el e-learning y cursos dirigidos por instructores que está tomando actualmente, han completado y los que lo desea, puede registrarse para.

Haga clic aquí

Mis Itinerarios de aprendizaje

Un camino de aprendizaje es un plan de estudios que puede incluir cursos, dirigida por el instructor de formación y otros objetivos y actividades. Rutas de aprendizaje que sea fácil para que se inscriba en todos estos requisitos a la vez.

Haga clic aquí

Mis Transcripciones

Ver todas las transcripciones completas

Haga clic aquí